



Der Baseball- und Softball Manager (BSM) – Eine Einführung für Scorer

**Version 1.0
Mai 2020**

Erstellt von Sven Müncheberg und Gerhard Gilk

1	ÜBERSICHT	3
1.1	WAS IST DER BSM?	3
1.2	LOGIN/REGISTRIERUNG	3
2	LIZENZINFORMATIONEN	4
2.1	PERSÖNLICHE DATEN	4
2.2	LIZENZDATEN	5
2.3	FRÜHERE EINSÄTZE	5
2.4	GEPLANTE EINSÄTZE	6
3	LEHRGÄNGE	7
3.1	BESUCHTE LEHRGÄNGE	7
3.2	ANMELDUNG FÜR LEHRGÄNGE	7
3.3	STORNIERUNG VON LEHRGÄNGEN	8
4	SPIELBETRIEB	9
4.1	DASHBOARD	9
4.2	VOR DEM SPIEL: EINTEILUNG	9
4.3	VOR DEM SPIEL: ERINNERUNGSMAIL	10
4.4	NACH DEM SPIEL: EINTRAGEN ERGEBNIS	10
4.5	NACH DEM SPIEL: PITCHER-STATISTIK	12
4.6	NACH DEM SPIEL: HOCHLADEN DER SCORESHEETS	13
4.7	NACH DEM SPIEL: SCORING-FEEDBACK	13

1 ÜBERSICHT

1.1 WAS IST DER BSM?

Der Baseball- und Softball Manager (BSM) ist das zentrale Verwaltungsprogramm für Spielbetrieb und Ausbildung im DBV und seinen Landesverbänden. Der BSM unterstützt die Verwaltung

- von Vereinen und deren Mitgliedern,
- von Ligen, Spielplänen und Tabellen,
- von Lehrgängen und Fortbildungen,
- von Schiedsrichter-, Scorer- und Trainerlizenzen

Der BSM ist unter dieser Adresse erreichbar: <https://bsm.baseball-softball.de>

Eine ausführliche Hilfe zur Benutzung des BSM findest du hier:

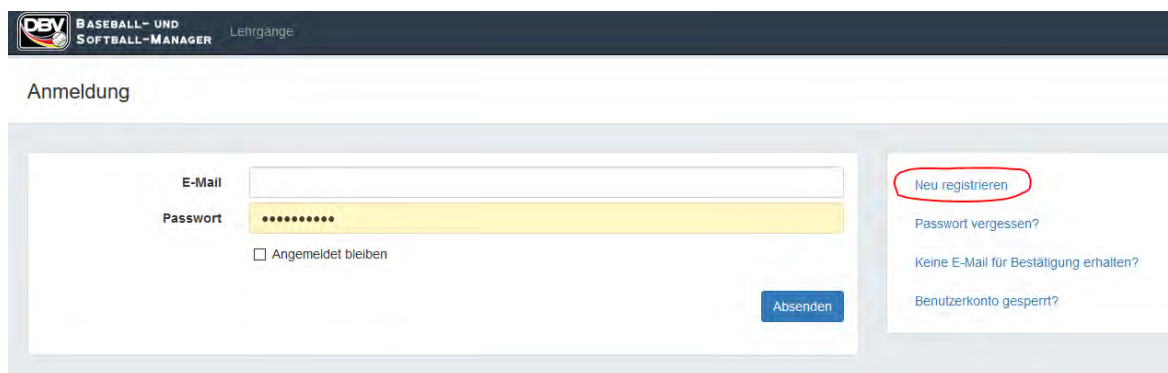
<https://bsm.baseball-softball.de/faq>

Bei Problemen mit dem BSM wende dich an: bsm@baseball-softball.de

1.2 LOGIN/REGISTRIERUNG

Jeder Scorer sollte sich ein BSM-Konto zulegen, um selbständig seine Daten verwalten und sich zu Lehrgängen anmelden zu können.

Klicke auf der Startseite auf „Neu registrieren“ und gebe deine persönlichen Daten ein.



Die Angabe des Geburtsdatums ist zur eindeutigen Identifizierung notwendig. Existierende Daten (z. B. Mitgliedschaften, Lizenzen, Lehrgangsteilnahmen) werden dann durch BSM deinem Konto zugeordnet, sofern deine Person dem BSM bereits bekannt ist.

2 LIZENZINFORMATIONEN

2.1 PERSÖNLICHE DATEN

Im BSM kannst du selber deine Kontaktdaten wie Anschrift, Telefonnummer und E-Mail-Adresse pflegen. Besonders wichtig ist die Pflege deiner E-Mail-Adresse, damit die für dich zuständigen Scorerobleute (DBV oder Landesverband) mit dir Kontakt aufnehmen können und damit du alle E-Mails aus BSM erhältst

Der BSM verschickt automatische E-Mails zu den folgenden Ereignissen:

- Lehrgangsanmeldung, Bestätigung der Anmeldung durch den DBV, Stornierung
- Erinnerungsmail vor Scorerereinsätzen, Info über Scoring-Feedback
- Ausstellung/Verlängerung der Lizenz oder Änderung Lizenzstufe/Verein

Klicke im Fenster rechts oben auf deinen Namen und dann auf „Meine Person“, um diese Übersicht zu bekommen.

Im Reiter „Kontaktinformationen“ kannst du deine Kontaktdaten pflegen. Hier ist zu beachten, dass jeder BSM-Nutzer mehrere Adresssätze haben kann, z. B. wenn du bei mehreren Vereinen Mitglied bist/warst oder Funktionen im Verband hast. Für deine Tätigkeit als Scorer ist wichtig, dass der Adressdatensatz des Vereins, dem deine Lizenz zugeordnet ist, immer auf dem neuesten Stand ist. (Hinweis: Bei „vereinslosen“ Lizenzen wird die persönliche Kontaktinformation verwendet - also die auf deinen Namen lautet.)

Wichtig: Für E-Mails aus BSM wird zunächst deine E-Mail-Adresse in der Organisation verwendet, also deine Vereins- oder Verbands-E-Mail-Adresse. Bei Organisation sollte also nicht die offizielle Vereinsadresse eingetragen werden, sondern deine eigene E-Mail-Adresse im Verein, damit du die Mails direkt erhältst. Sollte diese nicht gefüllt sein, dann wird deine private E-Mail-Adresse genommen. (Hinweis: Dies ist bewusst so gesteuert, damit deine private E-Mail-Adresse nicht bekannt wird, wenn du das nicht willst).

ORGANISATION

E-Mail ✓

☒ E-Mail zur Anzeige freigeben (z.B. auf Homepage)

FOTO

Foto Datei auswählen

E-Mail

Hier kann die E-Mail-Adresse der PERSON im Verein oder Verband (also seiner Organisation) eingegeben werden.

Wenn das Feld gefüllt ist, dann wird diese E-Mail-Adresse (anstatt der privaten) für Veröffentlichungen (Homepages) oder zum Versand von E-Mails aus BSM genutzt.

2.2 LIZENZDATEN

Über den Reiter „Spielbetrieb/Lizenzen“ kannst du auf deine Lizenzdaten zugreifen. Dort siehst du wichtige Daten wie deine Lizenznummer, Lizenzgültigkeit, die erfassten Einsätze der letzten vier Jahre und den Verein, dem die Lizenz zugeordnet ist.

Wichtig: Einsätze aus DBV-Ligen werden seit 2017 im BSM erfasst. Manche Landesverbände nutzen den BSM bereits seit 2016, aber erst seit 2018 nutzen alle Landesverbände den BSM für die Zählung der Scorerereinsätze.

DBV BASEBALL- UND SOFTBALL-MANAGER Organisation ▾ Spielbetrieb ▾ Lehrgänge ▾ Sven Müncheberg ▾

Müncheberg Sven - Lizenzen

zurück Personendaten Kontaktinformationen ▾ **Spielbetrieb ▾** Mitgliedschaften Kontodaten Funktionen ▾ Lehrgänge ▾ Benutzer ▾

1 Lizenz Lizenzen Historie ⓘ Lizenz anlegen +

alle	Lizenzzart	Stufe	Sportart	Lizenznummer	gültig bis	Einsätze	Lizenzzuordnung	Verwalter	
<input type="checkbox"/>	Scorer	A	BB / SB	A-025594-SCO	31.12.2021	0 / 30 / 14 / 18	München Caribes	DBV	<input type="button" value="Aktion ▾"/> <input type="button" value="✎"/> <input type="button" value="🗑"/>

[alle anzeigen](#)

2.3 FRÜHERE EINSÄTZE

Alle deine im BSM erfassten Scorerereinsätze kannst du über den Reiter „Spielbetrieb/Einsätze“ aufrufen.

Durch Klicken auf die Spielnummer kommst du zu den Detaildaten des Spiels.






Durch Klicken auf das Papiersymbol am rechten Rand kannst du dir die hochgeladenen Score-sheets des Spiels ansehen.

DBV BASEBALL- UND SOFTBALL-MANAGER Organisation ▾ Spielbetrieb ▾ Lehrgänge ▾ Sven Müncheberg ▾

Müncheberg Sven - Einsätze

zurück Personendaten Kontaktinformationen ▾ Spielbetrieb ▾ Mitgliedschaften Kontodaten Funktionen ▾ Lehrgänge ▾ Benutzer ▾

50 Einsätze

Lizenz	Datum ▾	Liga	Spiel-Nr.	Heim	Gast	Status (Spiel)	Kosten	Abgerechnet
SCO-BB / SB (A)	05.10.2019 12:00	2BLHPO	10201602-1	MUC	ULM	gespielt	Nein	
SCO-BB / SB (A)	14.07.2019 15:30	BYLBBS	0611101-2	FUS	MUC2	gespielt	Nein	
SCO-BB / SB (A)	14.07.2019 13:00	BYLBBS	0611101-1	FUS	MUC2	gespielt	Nein	
SCO-BB / SB (A)	06.07.2019 12:00	2BLHPO	10261001-1	MUC	FRE	gespielt	Nein	
SCO-BB / SB (A)	06.07.2019 15:30	2BLHPO	10261001-2	MUC	FRE	gespielt	Nein	

Falls du offizielle Spiele gescorst hast, die nicht im BSM verwaltet werden, z. B. All-Star-Games, Deutsche Meisterschaften oder Länderpokale, dann können diese Einsätze manuell erfasst werden. Wende dich dafür an den zuständigen Scorerobmann.

31 Externe Einsätze

Datum	Datum	Veranstaltung	Anzahl Einsätze
SCO-BB / SB (A)	13.10.2018	DM Juniorinnen	2
SCO-BB / SB (A)	15.09.2019	BB EM 2019 Bonn/Solingen	15
SCO-BB / SB (A)	30.07.2016	BB EM C-Pool 2016 Ljubljana	11
SCO-BB / SB (A)	26.08.2017	BBSV LL All-Star Games	3

2.4 GEPLANTE EINSÄTZE

Alle deine im BSM geplanten Scorereinsätze kannst du über das Dashboard oder den Reiter „Spielbetrieb/Geplante Einsätze“ aufrufen. Dies sind Einteilungen, die ein Verein für dich vorgenommen hat. Siehe dazu Kapitel 4.1.














3 LEHRGÄNGE

3.1 BESUCHTE LEHRGÄNGE

Mit dem Reiter „Lehrgänge“ kannst du alle früheren Lehrgangs- und Fortbildungsteilnahmen aufrufen.

Die Anmeldung zu Lehrgängen erfolgt innerhalb eines Lehrgangs mit dem Button "TEILNEHMER ANMELDEN".
Bei der Anmeldung sind die Teilnahmevoraussetzungen wie z.B. Alter und Formulare sowie die Allgemeinen Geschäftsbedingungen für Lehrgänge unbedingt zu beachten!

4 Teilnehmer Teilnehmer Historie

Kategorie	Bezeichnung	Termin	Skript	Übern.	Status (ANM)	Zahlungsstatus	Status (TN)	
Scorer	C-Lizenz Scorer 1	20.01.2018-03.02.2018	Ja	Ja	bestätigt			  
Sonstiges	Bestellung DBV-Scorer Poloshirt		--	--	angemeldet			   
Scorer	Scorer B-Lizenz	08.02.2019-23.02.2019	--	Ja	bestätigt		bestanden	  
Scorer	Ausbildung Scorer-A-Lehrgang	14.02.2020-16.02.2020	--	--	bestätigt	bezahlt	bestanden	  







3.2 ANMELDUNG FÜR LEHRGÄNGE

Um alle angebotenen Lehrgänge und Fortbildungen anzuschauen, klicke oben in der grauen Leiste auf „Lehrgänge“. Mit den Filtern (Verbände, Umpire/Scorer/Trainer, A,B,C,D und Ausbildung/Fortbildung) kannst du deinen gewünschten Lehrgang schneller finden. Um alle Details eines Lehrgangs einzusehen, klicke auf das Symbol mit dem Auge ganz rechts.

Die Anmeldung zu Lehrgängen erfolgt innerhalb eines Lehrgangs mit dem Button "TEILNEHMER ANMELDEN".
Bei der Anmeldung sind die Teilnahmevoraussetzungen wie z.B. Alter und Formulare sowie die Allgemeinen Geschäftsbedingungen für Lehrgänge unbedingt zu beachten!

10 Lehrgänge

Verbände (alle) Scorer A, B, C, D Ausbildung, Fortbildung [alle Filter zurücksetzen](#)

Verwalter	Kategorie	Sportart	Stufe	Art	Bezeichnung	Termin	Frist (ANM)	Lehrgangsort	TN (min/max)	
HBSV	Scorer	BB / SB	C	A (30 LE)	Scorer C-Lehrgang	01.02 - 02.02.2020 01.03 - 01.03.2020	26.01.2020	Kittel Kittel	8 (5/20)	
DBV	Scorer	BB / SB	A	A (19 LE)	Ausbildung Scorer-A-Lehrgang	14.02 - 16.02.2020	20.12.2019	Frankfurt am Main	10 (0/15)	
BBSV	Scorer	BB / SB	C	A (36 LE)	Scorer C-Lizenz 3	16.02 - 16.02.2020 08.03 - 08.03.2020	07.02.2020	Gauting Gauting	9 (8/12)	
BSVBB	Scorer	BB / SB	C	A (30 LE)	C-Ausbildung	16.02 - 16.02.2020 23.02 - 23.02.2020 01.03 - 01.03.2020 08.03 - 08.03.2020 22.03 - 22.03.2020	02.02.2020	Berlin Berlin Berlin Berlin Berlin	10 (5/15)	
BSVNRW	Scorer	BB / SB	B	A (20 LE)	Scorer B	22.02 - 23.02.2020	16.02.2020	Dortmund	10 (5/20)	
HBSV	Scorer	BB / SB	B	A (30 LE)	Scorer B-Lehrgang	26.02 - 01.03.2020	21.02.2020	Kittel	1 (5/20)	

Neben allen relevanten Informationen für den Lehrgang findest du rechts oben auch den Button „Teilnehmer anmelden“, um dich zum Lehrgang anzumelden:

Lehrgang

zurück Lehrgang

Allgemeine Informationen

Verband (Ausrichter) BBSV

Lehrgangsart Ausbildung Scorer BB/SB (C-Lizenz) - 36 Lerneinheiten

Lehrgangscode SCO-C2-2020-RGB

Bezeichnung Scorer C-Lizenz 2

Beschreibung In diesem Kurs werden die Grundkenntnisse und wichtigsten Informationen für das Scoren eines Baseball- bzw. Softballspiels vermittelt. Nach erfolgreich abgelegter Prüfung ist man im Besitz der Lizenzstufe C und darf damit alle Spiele im Nachwuchsbereich und die Landesligen im Herren und Damenbereich scoren

+ Teilnehmer anmelden

Wichtig: Bevor du dich anmeldest, solltest du dich mit deinem Verein abstimmen. Wenn der Verein dich anmeldet, geht die Rechnung direkt zum Verein und die neue Lizenz – wenn du den Lehrgang bestehst – wird deinem Verein zugeordnet. Auch wenn der Verein dich anmeldet, bekommst du alle relevanten E-Mails an deine, unter „Organisation“ hinterlegte, E-Mail-Adresse. Wenn du dich für einen Lehrgang selbst anmeldest, dann kannst du auch nur dich selbst als Rechnungsempfänger hinterlegen. Dies bedeutet, dass du die Rechnung bekommst und dass die Lizenz als „vereinslos“ ausgestellt wird.

3.3 STORNIERUNG VON LEHRGÄNGEN

Wenn du deine Anmeldung stornieren möchtest, dann kannst du in der Ansicht „Lehrgänge/Teilnahmen“ (siehe auch Kapitel 3.1) diese über die Aktionen rechts vornehmen.

Auswahlkader	Sichtung Jugend D2-Kader (Jg. 2007-2005)	10.11.2019	--	--	bestätigt				Teilnehmer stornieren	
Umpire	Umpire Baseball D-Lizenz 1	14.01.2020	--	--	bestätigt	bezahlt	bes		Skript benötigt	
Scorer	Scorer C-Lizenz 2	13.03.2020-29.03.2020	Nein	Nein	angemeldet	bezahlt			Aktion	

Eine Stornierung ist nur bis zu dem im Lehrgang genannten Termin möglich. Danach musst du dich direkt an den Lehrgangsverwalter wenden.

Je nach Lehrgang und Optionen (z.B. Skript oder Übernachtung) können die Aktionen hier variieren.

Wichtig: Bei Stornierungen gelten die Stornobedingungen des DBV, die bei den Lehrgangs-informationen hinterlegt sind.

4 SPIELBETRIEB

4.1 DASHBOARD

Nach der Anmeldung im BSM siehst du als erstes das Dashboard, dass dir deine geplanten Einsätze zeigt.

DBV BASEBALL- und SOFTBALL-MANAGER

Meine nächsten Einsätze								
Lizenz	Datum	Spiel	Liga	Heim	Gast	Feld	UMP	SCO
SCO-BB/SB	11.07 13:00	0624092-1	LLBBSO	BAI/ROS	-	MUC3	ROS	DAC ROS
SCO-BB/SB	11.07 15:30	0624092-2	LLBBSO	BAI/ROS	-	MUC3	ROS	DAC ROS
SCO-BB/SB	26.09 13:00	0685132-1	LLSB	ROS/MUC/BAL	-	GRO	ROS	ROS ROS
SCO-BB/SB	26.09 15:30	0685132-2	LLSB	ROS/MUC/BAL	-	GRO	ROS	ROS ROS

[zu meinen geplanten Einsätzen](#)

4.2 VOR DEM SPIEL: EINTEILUNG

Dein Verein wird dich für Scorerereinsätze einteilen, in dem beim jeweiligen Spiel deine Lizenz im Feld Scorer eingetragen wird. Diese Einteilung kann auch von Dir selbst vorgenommen werden.

SCORER

Mindestanzahl Scorer

Scorer (Lizenznr.)

Fahrtkosten EUR

☐ Abgerechnet

Deine in dieser Saison geplanten Scorerereinsätze kannst über das Dashboard oder den Reiter „Spielbetrieb/Geplante Einsätze“ abfragen.

Über diese Ansicht kannst du deine Einsätze bestätigen bzw. auch absagen. Dennoch empfiehlt es sich bei Absagen, direkt Kontakt mit dem Verein aufzunehmen.

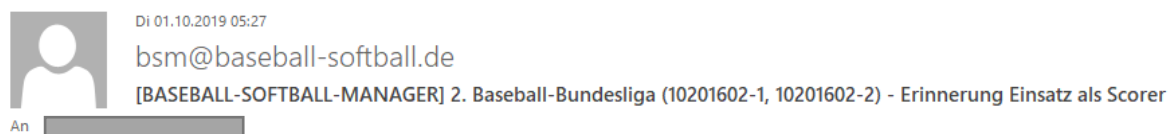
4 Geplante Einsätze										
alle	Lizenz	Datum	Liga	Spiel-Nr.	Heim	Gast	Spielfeld	INN	Eingeteilte Umpire	Eingeteilte Scorer
<input type="checkbox"/>	SCO-BB/SB	11.07.2020 13:00	LLBBSO	0624092-1	BAI/ROS	MUC3	ROS	6		Stowe K.
<input type="checkbox"/>	SCO-BB/SB	11.07.2020 15:30	LLBBSO	0624092-2	BAI/ROS	MUC3	ROS	6		Stowe K.
<input type="checkbox"/>	SCO-BB/SB	26.09.2020 13:00	LLSB	0685132-1	ROS/MUC/BAL	GRO	ROS	7		Stowe K.
<input type="checkbox"/>	SCO-BB/SB	26.09.2020 15:30	LLSB	0685132-2	ROS/MUC/BAL	GRO	ROS	7		Stowe K.

Einteilung bestätigen
 Einteilung ablehnen

4.3 VOR DEM SPIEL: ERINNERUNGSMAIL

Vier Tage vor einem geplanten Einsatz wird dir der BSM eine automatisch generierte Erinnerungsmail schicken.

In dieser E-Mail findest du alle relevanten Spieldaten sowie Kontaktdaten für die Schiedsrichter und den Heimverein.



Hallo Sven Müncheberg!

Für Dich sind im BASEBALL-SOFTBALL-MANAGER folgende nächste Einsätze als Scorer hinterlegt:

DATUM: 05.10.2019 12:00
 LIGA: 2. Baseball-Bundesliga Play-offs und Relegation
 SPIEL-NR: 10201602-1
 HEIM: München Caribes
 GAST: IT sure Falcons Ulm
 UMPIRESTELLUNG: DBV
 SCORERSTELLUNG: München Caribes
 SPIELFELD: Ballpark Oberwiesefeld, Moosacher Str. 99, 80809 München
 ANGESETZTE INNINGS: 9

UMPIRE:

HP: Vlado Cupic, A-005816-UMP-BB ([redacted])
 1B: Daniel DiBacco (CC), A-067813-UMP-BB ([redacted])

SCORER:

Sven Müncheberg, A-025594-SCO ([redacted])

KONTAKT(E) HEIM:

Stephen Walker ([redacted])
 Nixie Zarate-Trassl ([redacted])

| *****

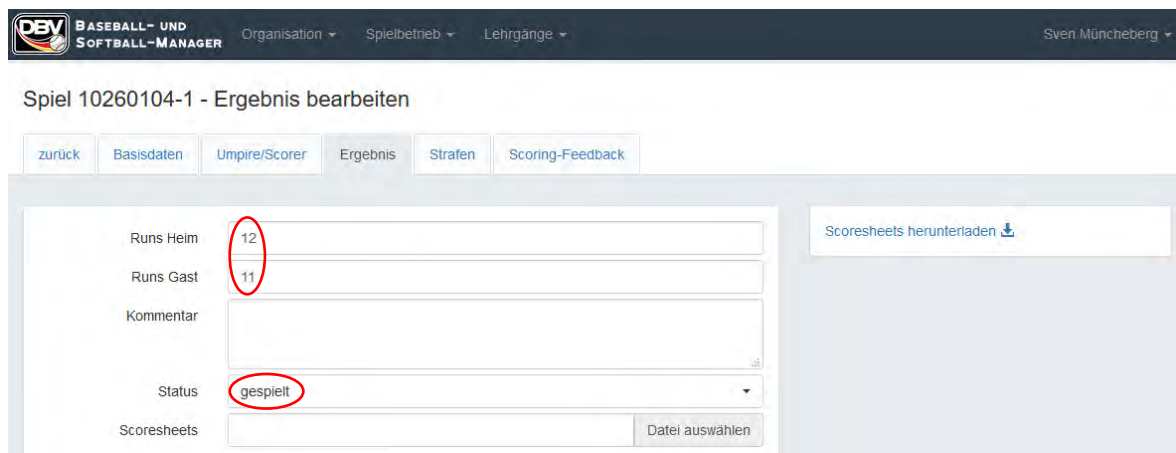
4.4 NACH DEM SPIEL: EINTRAGEN ERGEBNIS

Nach dem Spiel muss das Ergebnis im BSM eingetragen werden. Du solltest mit deinem Verein abklären, wer das übernimmt.

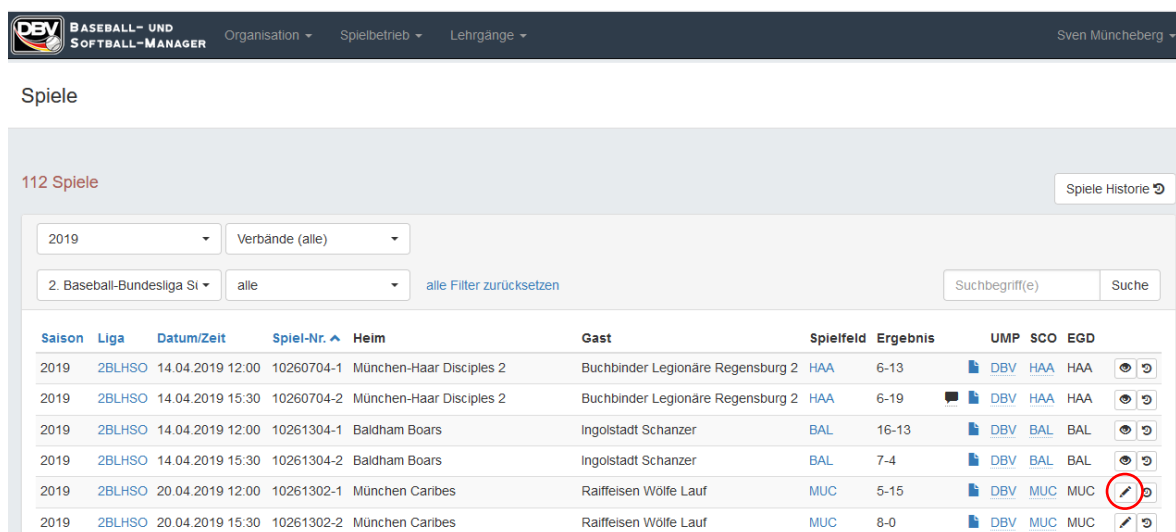
Am einfachsten geht dies über das Dashboard. Klicke auf die Spielnummer und dann auf „zur Ergebniseingabe“.



Gehe zum Reiter „Ergebnis“, trage das korrekte Ergebnis ein, setze den Status auf „Gespielt“ und klicke auf „Speichern“.



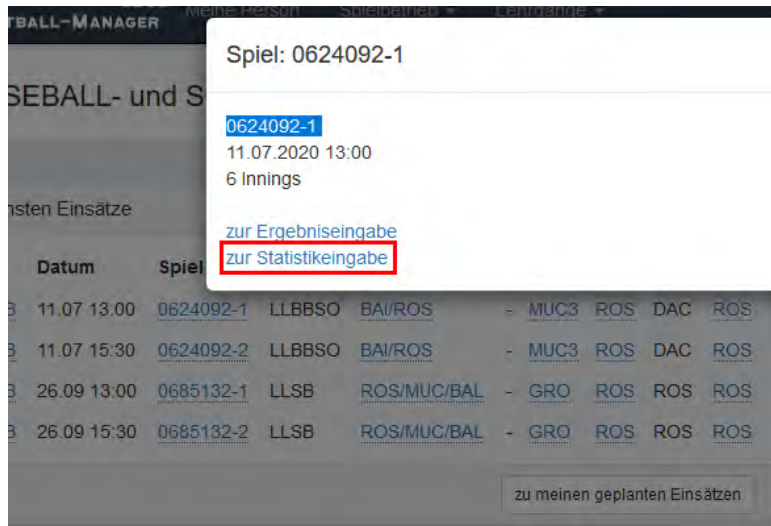
Eine zweite Möglichkeit zum Spiel zu navigieren geht so: Klicke in der grauen Leiste auf „Spielbetrieb/Spieleübersicht“ und nutze die Filter (Verbände, Liga, Spieltag), um dein Spiel zu finden. Klicke am rechten Rand auf das Stiftsymbol, um das Spiel zu bearbeiten.



4.5 NACH DEM SPIEL: PITCHER-STATISTIK

In einigen Landesverbänden kann es gemäß DVO erforderlich sein, in bestimmten Ligen auch Eingaben zu Pitcher-Statistik vorzunehmen.

Am einfachsten geht dies über das Dashboard. Klicke auf die Spielnummer und dann auf „zur Statistikeingabe“. Oder du gehst wieder über „Spielbetrieb/Spieleübersicht“ in das Spiel und dann auf den Reiter „Statistik“.



Hinweis: Der Link bzw. Reiter zur Statistik wird nur angezeigt, wenn dies für die Liga bzw. das Spiel auch erforderlich ist.

Gib dann in der Maske für alle Pitcher die benötigten Daten ein, z.B. Name, Jahrgang, Innings Pitched, Batters Faced oder die Anzahl der geworfenen Pitches.

Spiel 0624062-1 - Statistik bearbeiten

zurück
Basisdaten
Umpire/Scorer
Ergebnis
Statistik
Strafen
Scoring-Feedback

PITCHER

Verein	Person	Jahrg.	IP	BF	Pitches
<input type="button" value="Pitcher hinzufügen"/>					

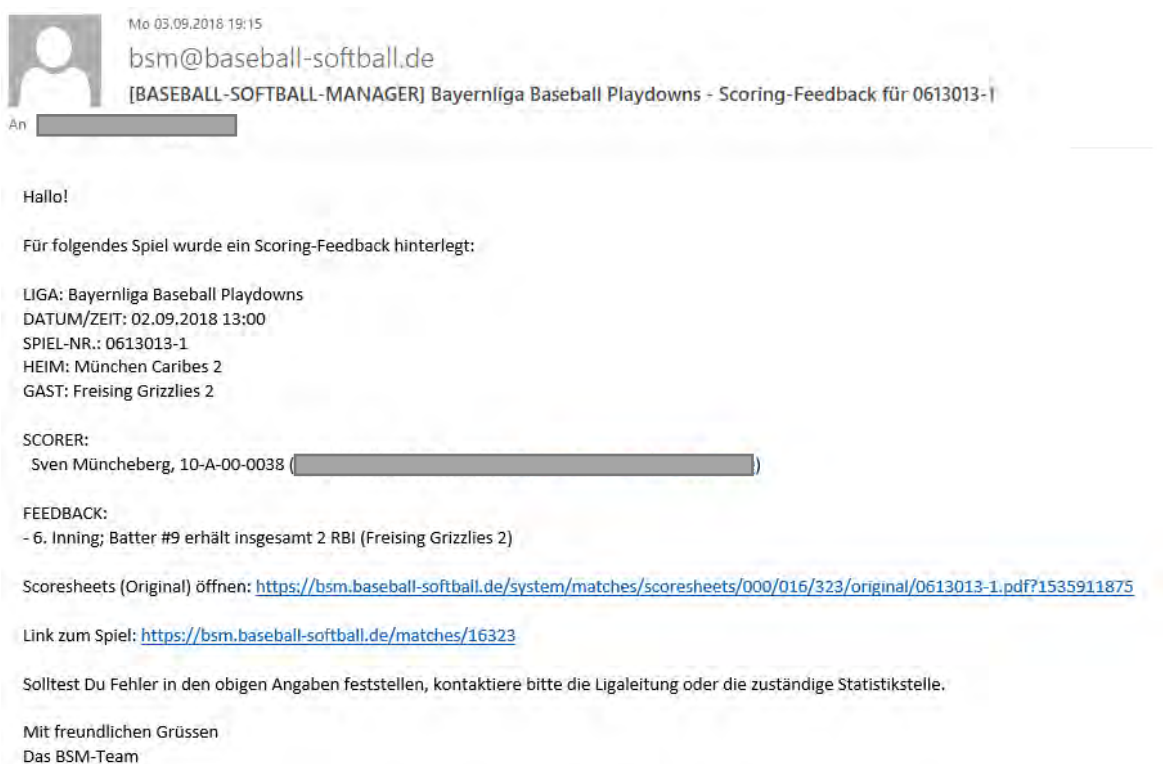
4.6 NACH DEM SPIEL: HOCHLADEN DER SCORESHEETS

Nach der Eingabe des Ergebnisses müssen noch die fertig ausgewerteten Scoresheets hochgeladen werden. Am besten ist es, die Scoresheets mit einem Flachbett-Scanner als PDF-Datei einzuscannen. Solltest du keinen Scanner haben, kannst du die Scoresheets auch mit deinem Handy scannen (z. B. mit einer Scan-App, die PDF-Dateien erzeugen kann) oder abfotografieren. Achte darauf, dass das komplette Scoresheet sichtbar und gut lesbar ist.

Klicke im Fenster „Ergebnis bearbeiten“ auf den Button „Datei auswählen“ und wähle die Datei aus. Das Hochladen der Scoresheets ist als PDF oder Bilddatei (.jpg, .jpeg, .png) möglich.

4.7 NACH DEM SPIEL: SCORING-FEEDBACK


Falls die Statistikstelle Fehler auf deinem Scoresheet gefunden hat, dann kann sie ein Feedback im BSM hinterlegen. In diesem Fall erhältst du eine automatische E-Mail vom BSM.



Außerdem werden alle Feedbacks durch ein Info-Symbol in deiner Einsatzübersicht angezeigt.

SCO-BB / SB (A)	28.04.2019 12:00	2BLHSO	10260104-1	BAL	FRE	gespielt	Nein	
SCO-BB / SB (A)	02.09.2018 13:00	BYLBBD	0613013-1	MUC2	FRE2	gespielt	Nein	
SCO-BB / SB (A)	02.09.2018 15:30	BYLBBD	0613013-2	MUC2	FRE2	gespielt	Nein	

Durch Klicken auf das Symbol kommst du direkt zum Feedback. Alternativ kannst du auch in den Spieldetails den Reiter „Scoring-Feedback“ aufrufen.

 **BASEBALL- UND
SOFTBALL-MANAGER** Organisation ▾ Spielbetrieb ▾ Lehrgänge ▾

Spiel 0613013-1 - Scoring-Feedback bearbeiten

[zurück](#) [Basisdaten](#) [Umpire/Scorer](#) [Ergebnis](#) [Strafen](#) [Scoring-Feedback](#)

Scoresheet **Fehler**

FRE2 ▾

6. Inning, Batter #9 erhält insgesamt 2 RBI

Scoresheets (korrigiert)